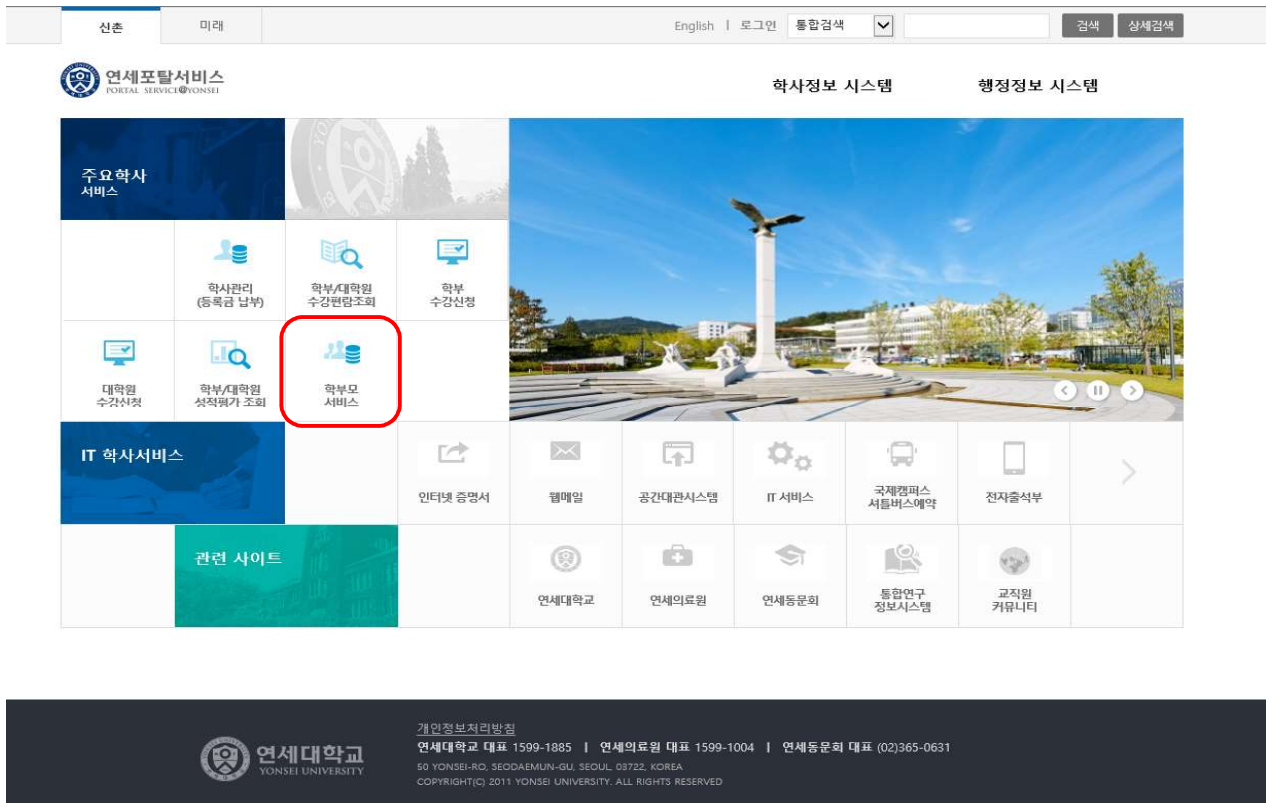


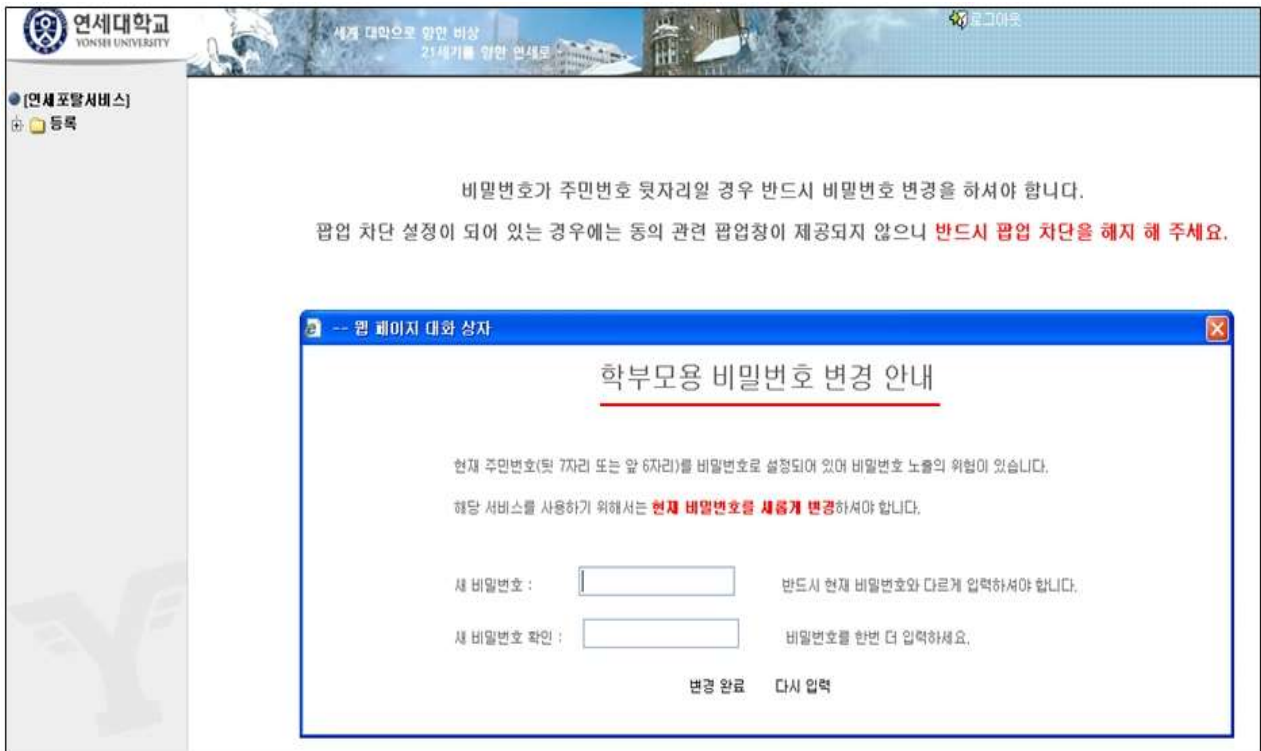
[학부모 등록금 납부 메뉴 사용 안내]

1. portal.yonsei.ac.kr 접속 후 → ‘학부모 등록금 납부’ 선택



2. 로그인 : [학번]과 [비밀번호(최초: 주민번호 앞 6자리)] 입력

3. 학부모용 비밀번호 변경: 비밀번호는 6~16자의 영문 대소문자, 숫자, 특수문자를 사용할 수 있습니다.



비밀번호가 주민번호 뒷자리일 경우 반드시 비밀번호 변경을 하셔야 합니다.
팝업 차단 설정이 되어 있는 경우에는 동의 관련 팝업창이 제공되지 않으니 반드시 팝업 차단을 해지 해 주세요.

학부모용 비밀번호 변경 안내

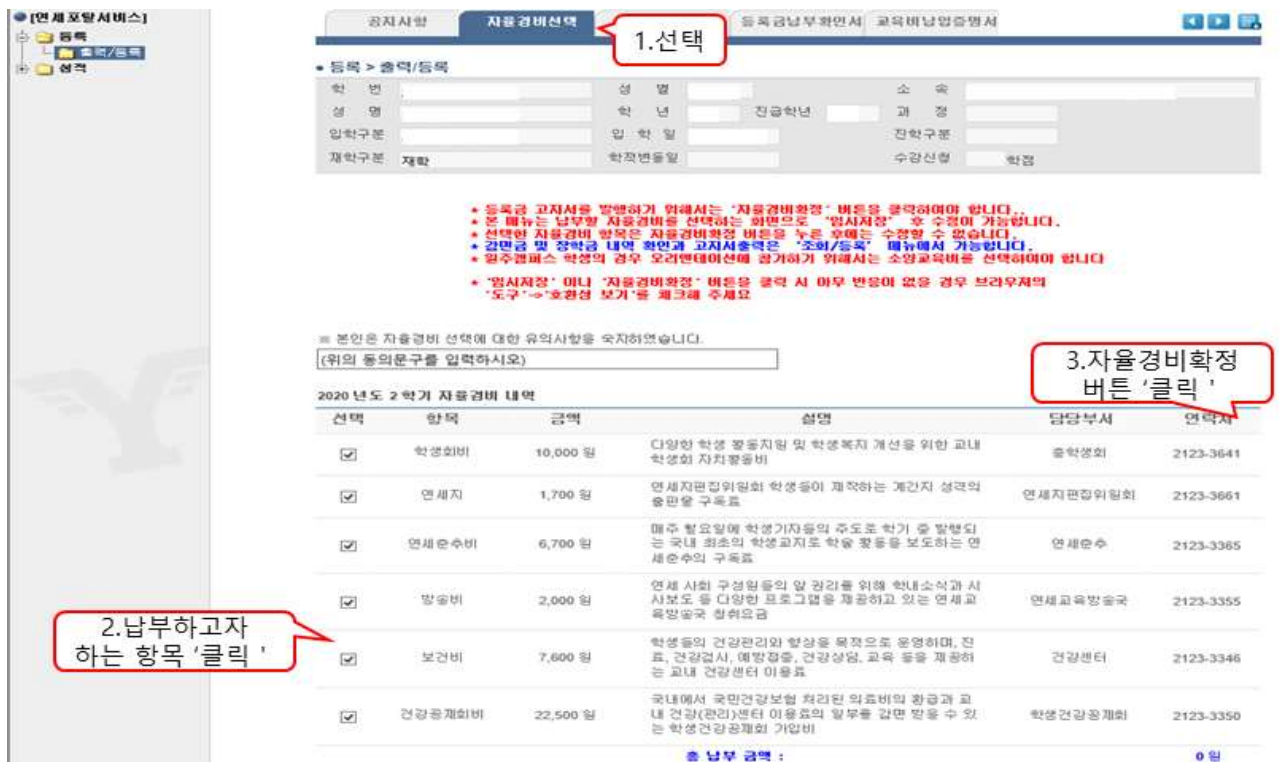
현재 주민번호(뒷 7자리 또는 앞 6자리)를 비밀번호로 설정되어 있어 비밀번호 노출의 위험이 있습니다.
해당 서비스를 사용하기 위해서는 **현재 비밀번호를 새롭게 변경**하셔야 합니다.

새 비밀번호: 반드시 현재 비밀번호와 다르게 입력하셔야 합니다.

새 비밀번호 확인: 비밀번호를 한번 더 입력하세요.

변경 완료 다시 입력

4. 자율경비 선택 : 등록 → 출력/등록 → 자율경비선택 → 납부하고자 하는 항목 '클릭' → '자율경비확정' 버튼 클릭
(※ 일부 특수대학원 및 경영전문/국제학 대학원 제외 #5번 이동)



1. 선택

2. 납부하고자 하는 항목 '클릭'

3. 자율경비확정 버튼 '클릭'

본인은 자율경비 선택에 대한 유의사항을 숙지하였습니다.
(위의 동의문구를 입력하십시오)

선택	항목	금액	설명	담당부서	연락처
<input checked="" type="checkbox"/>	학생회비	10,000 원	다양한 학생 활동지원 및 학생복지 개선을 위한 교내 학생회 자치활동비	총학생회	2123-3641
<input checked="" type="checkbox"/>	연세지	1,700 원	연세자연과학위원회 학생들이 제작하는 개인지 성격의 출판물 구독료	연세자연과학위원회	2123-3661
<input checked="" type="checkbox"/>	연세문화비	6,700 원	매주 월요일에 학생기자단의 주도로 학기 중 발행되는 국내 최초의 학생교지인 학술 활동을 보도하는 연세문화의 구독료	연세문화	2123-3365
<input checked="" type="checkbox"/>	방송비	2,000 원	연세 사회 구성원들의 일 관리를 위해 '연세소식'과 '시사보' 등 다양한 프로그램을 제공하고 있는 연세교육방송국 '연세교육'의 구독료	연세교육방송국	2123-3355
<input checked="" type="checkbox"/>	보건비	7,600 원	학생들의 건강관리와 활상을 목적으로 운영하며, 진료, 건강검진, 예방접종, 건강상담, 교육 등을 제공하는 교내 건강센터 이용료	건강센터	2123-3346
<input checked="" type="checkbox"/>	건강증진회비	22,500 원	국내에서 국민건강보험 처리된 의료비의 환급과 교내 건강(관리)센터 이용료의 일부를 감면 받을 수 있는 학생건강증진회 가입비	학생건강증진회	2123-3350

총 납부 금액 : 0 원

※ 자율경비 항목은 학생의 소속 상태에 따라 위 화면과 상이할 수 있습니다.

5. 고지서 출력 : 등록 → 출력/등록 → 조회/등록 → 고지서 출력



YONSEI UNIVERSITY YONSEI UNIVERSITY 세계 대학으로 향한 비상 21세기를 향한 연세로

로그아웃

[연세 포털서비스]

- 등록
- 출력/등록
- 성적

1.선택

2.선택

3.선택

고지서 출력

영문고지서출력

· 학기초과자의 경우 추가등록기간부터 등록금액이(추가등록 이전에는 미납금액이 전액으로 나옴) 조정되오니, 추가등록기간에 고지서를 출력하여 납부하시기 바랍니다.

16:00 ~ 01:00시까지는 우리은행 및 학교 전산 작업으로 인해 등록금 입금에 다소 지연될 수 있습니다.


고지서 출력시 익스플로러의 [파일] - [페이지설정] 에서 머리말, 꼬리말을 삭제하시고 여백을 0으로 해주시기 바랍니다.

당타행 ATM, CD기에서 가상계좌로 이체하시면 손쉽게 등록금을 납부하실 수 있습니다.

미납 금액에 (-) 표시가 되어 있는 경우는, 반환될 금액이 있기 때문입니다. 반환금은 입학 이후 학생증에 연결된 계좌로 일괄 반환될 예정입니다.

6. 등록금 납부: '입금전용계좌'로 고지된 등록금 전액 송금

— '입금전용계좌': 학생 1인당 1계좌가 부여 (송금인 이름이 달라도 등록 처리됨)



등록금 내역서 - Internet Explorer

20**학년도 *학기

등록금 납입고지서 겸 영수증

등록금 내역

자율경비 선택 내역

소속		입학금			
학기/학년	학번	등록금			
성명		감면금			
입금방법	ATM, 폰뱅킹, 인터넷뱅킹 무통장입금	예치금			
	입금 전용 계좌	합계			
	우리 은행 126-*****-18-****				
	납부총액				

※ 입금전용계좌는 1인 1계좌입니다.
따라서, 송금인명 학생 본인이 아니어도 무방합니다.

20**, **, ** 부터 - 20**, **, ** 까지
위 금액을 정히 영수합니다.

수납인

(학생용)

YONSEI UNIVERSITY YONSEI UNIVERSITY 연 세 대 학 교 총 무 처 장

7. 등록금 납부 확인서 : 등록 → 출력/등록 → 등록금납부확인서 → 출력

The screenshot shows the Yonsei University student portal interface. The top navigation bar includes the university logo, name, and a '로그아웃' (Logout) button. The main navigation menu on the left lists '등록' (Registration), '출력/등록' (Print/Registration), and '성적' (Grades). The '출력/등록' menu item is highlighted with a red box and labeled '1.선택' (1. Selection).

The main content area has a sub-navigation bar with options: '공지사항' (Notice), '자율경비선택' (Voluntary Fee Selection), '★조회/등록★' (★Search/Registration★), '등록금납부확인서' (Fee Payment Confirmation), and '교육비납입증명서' (Education Fee Payment Certificate). The '등록금납부확인서' option is highlighted with a red box and labeled '2.선택' (2. Selection).

Below the sub-navigation bar, the '등록 > 출력/등록' (Registration > Print/Registration) section is active. It contains a form with the following fields:

학 번		성 별		소 속	
성 명		학 년		과 정	
입학구분		입 학 일		진학구분	
재학구분	재학	학점변동일		수강신청	확정

Below the form, there is a '학년도화기' (Academic Year Selection) dropdown menu with '-SELECT-' as the current selection, highlighted with a red box and labeled '3.선택' (3. Selection). To the right of the dropdown are two buttons: '국문' (Korean) and '영문' (English), with the '영문' button highlighted with a red box and labeled '4.선택' (4. Selection).